


# Über das Filtern der Galaxiekarte (4.0)

 Die Fuel Rats empfehlen dir, **niemals** ohne Treibstoffsammler zu fliegen!

Ein Treibstoffsammler erlaubt es dir, Treibstoff von den meisten Sternen zu sammeln. Zwar heisst das, dass es auch Sterne gibt, an denen du keinen Treibstoff bekommst, doch gibt es die Möglichkeit, mit Hilfe der Galaxiekarte die "schlechten" Sterne aus deiner Route zu verbannen.


Und dies geht so:

## 1: Öffne deine Galaxiekarte

Du findest sie auf deinem Navigations-Panel auf der linken Seite (Standardtaste 1)



## 2: Von den Icons auf der linken Seite wähle den fünften, der "Kartenmodus" heißt.



## 3: Setze deinen Filter auf "Sternenklasse"

Von den neuen Icons, die dann auftauchen, wähle das unterste, was aussieht wie ein Stern. Damit geht die "Sternenklasse" Liste auf.

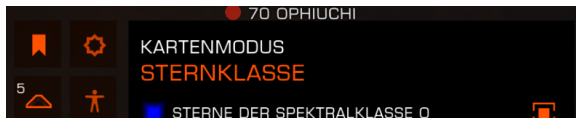
Wähle alle Optionen ab, außer der ersten 7. Das sind die Sterne von denen du tanken kannst: **O B A F G K M** oder einfacher zu merken **KGB-FOAM**

**TIPP:** Dies filtert lediglich, was du auf der Galaxiekarte siehst und nicht, wie der Routenplaner arbeitet. Seit dem neuesten Update kannst du jedoch weiter unten **FILTER AUF ROUTE ANWENDEN** anklicken, damit genau dies geschieht. Aber sei Vorsichtig! Es ist immernoch möglich, dass du an "schlechten" Sternen vorbei kommst, wenn keine andere Route möglich ist.

## 4: Routenplanung

Wenn du nun eine Route planst, solltest du darauf achten, dass du an einem markierten Stern vorbei kommst, **bevor** die Linie gestrichelt wird, da dies bedeutet, dass du ab dort nicht genügend Treibstoff für den nächsten Sprung haben wirst.

Außerdem ist der Treibstoffstern zu sehen, dieses Symbol wird an dem Stern angezeigt, an dem bei aktuellem Tankstand mit Hilfe eines Treibstoffsammlers aufgetankt werden kann, ohne zu stranden.



Fal  
ls  
du  
nic  
ht  
ge  
nu  
g  
Re  
ich  
we  
ite  
ha  
st,  
um  
nur  
St  
ern  
e  
au  
s  
de  
m  
Filt  
er  
für  
ein  
e  
ne

ue Route zu benutzen, dann wird das Route planen  
fehl schlagen bis du den Filter ausschaltest. Wenn du einen  
Filter zu einer bereits erstellten Route hinzufügst, wird sich  
die Route nur ändern, wenn alle Sterne des Filters benutzt  
werden können. Falls das nicht möglich ist, wird der Filter  
IGNORIERT.



Hast du noch keinen Treibstoffsammler? Das gleiche Prinzip  
kann angewendet werden, um Stationen zu finden! Setze  
deinen Filter einfach auf "**WIRTSCHAFT**" oder "**REGIERUNG**"  
und aktiviere alle Möglichkeiten außer "**KEINE**". Dies zeigt dir  
alle bewohnten System und so gut wie alle bewohnten  
Systeme haben Stationen.